

Colegio Notre Dame



Guía para familias Google Classroom

Documento por Tanya Bratton

Adecuado por:

Nicolás Carrasco

¿Qué es Google Classroom?

Piensa en Google Classroom como la forma digital de que tu hijo/a de continuidad a su aprendizaje presencial.

Los profesores/as usarán GC para enviar trabajos, material, noticias y muchas más cosas.



Comenzando



En el caso de 7mo a 4to medio tu hijo/a tiene un correo institucional, el cual debía activar para poder acceder al material a utilizar durante este periodo de clases online. Si tu hijo/a es de 6to o menor, el material llegará a tu correo como apoderado/a, de no tener un correo Gmail, recomendamos enormemente crear uno.

Comenzando



1

Abre Google
Chrome o tu
navegador de
preferencia. (Safari,
opera, etc)

Getting Started



2

Escribe
www.google.com in la
barra de
herramientas.

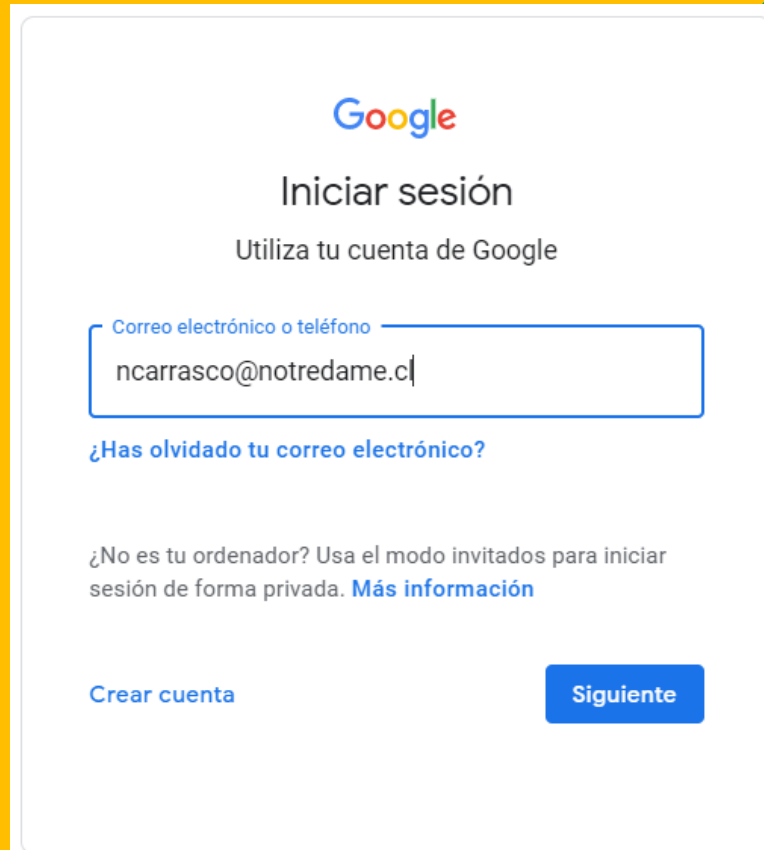
Getting Started



3

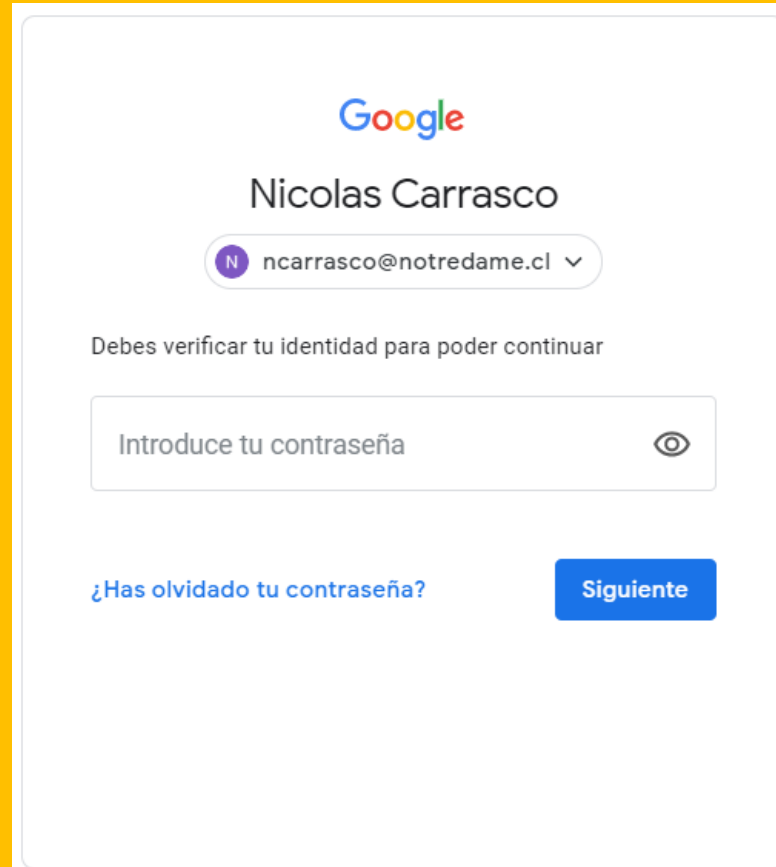
Clickea en **SIGN IN** en la esquina superior derecha de tu buscador.

Getting Started

A screenshot of the Google login interface. At the top is the Google logo. Below it, the text 'Iniciar sesión' and 'Utiliza tu cuenta de Google' is displayed. A text input field is labeled 'Correo electrónico o teléfono' and contains the email 'ncarrasco@notredame.c'. Below the input field is a link that says '¿Has olvidado tu correo electrónico?'. Further down, there is a note: '¿No es tu ordenador? Usa el modo invitados para iniciar sesión de forma privada. Más información'. At the bottom left is a link 'Crear cuenta', and at the bottom right is a blue button labeled 'Siguiente'.

Escribe el Mail de
Google de tu hijo/a &
presiona “Siguiente.”

Getting Started



A screenshot of a Google account login interface. At the top is the Google logo. Below it, the name "Nicolas Carrasco" is displayed. Under the name is a dropdown menu showing a profile icon and the email "ncarrasco@notredame.cl". Below this, a message reads "Debes verificar tu identidad para poder continuar". There is a password input field with the placeholder text "Introduce tu contraseña" and an eye icon to toggle visibility. At the bottom left is a link that says "¿Has olvidado tu contraseña?". At the bottom right is a blue button labeled "Siguiente".

5

Escribe tu
CONTRASEÑA
& presiona
"Siguiente."

Gmail


Imágenes



Ahora verás
que has ingresado a
tu cuenta de Google!

Google SUITE

Presiona en el ícono de 9 cuadrados (Waffle/Cubo Rubik) que se encuentra en la esquina superior derecha para ver tus productos de Google!



Iconos de Google a reconocer:



CHROME



DOCUMENTOS




DRIVE




PRESENTACIONES



**HOJAS DE
CALCULO**



FORMULARIOS



CALENDARIO



GMAIL



FOTOS



MAPAS



KEEP



CLASSROOM



MEET



HANGOUTS



SITES



CONTACTOS



CLOUD



CLOUD SEARCH



YOUTUBE



NEWS



VAULT



MI CUENTA

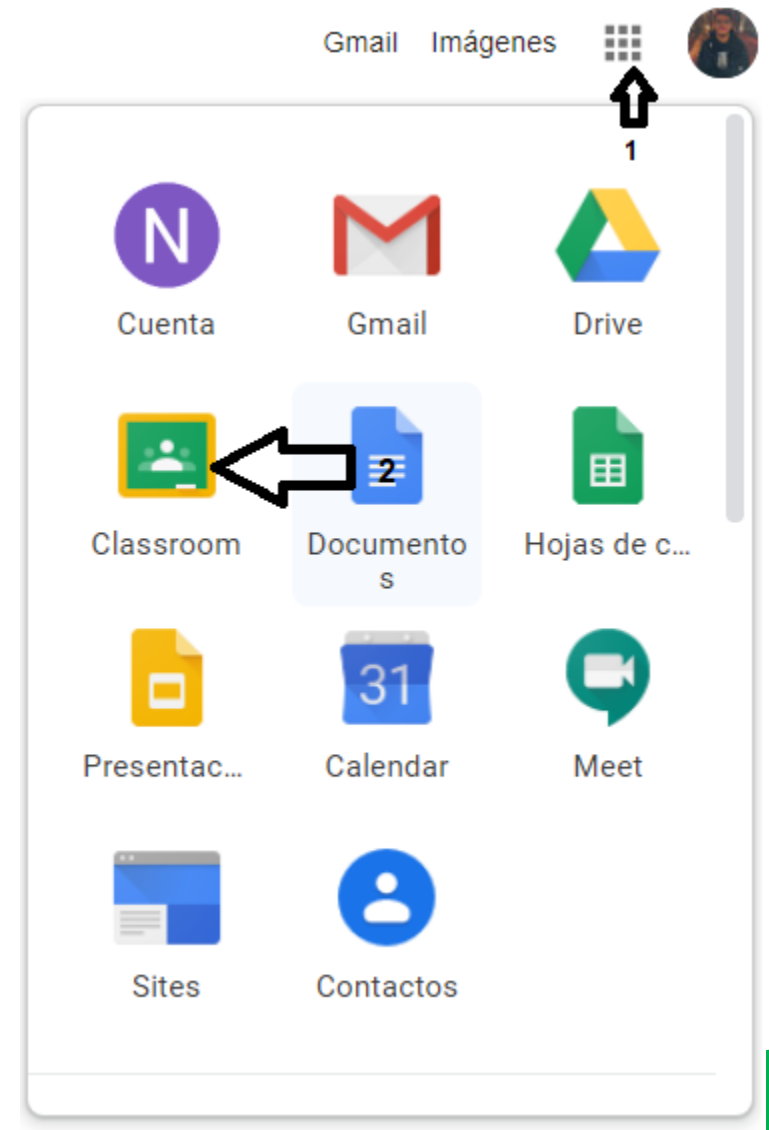


GROUPS

Entrando a Classroom

1

Presiona el icono de waffle, luego el ícono de Google Classroom para poder entrar a la plataforma



Entrando a Classroom

2

Presiona la clase a la cual te gustaría entrar.

¡Recuerda aceptar las invitaciones!

Google Classroom

Tecnología

1 ro medio

0 alumnos

Te han invitado a dar esta clase.

Rechazar

Aceptar

Entrando a Classroom

3

Herramientas
de la página

The screenshot shows the Classroom interface for a class named "Tecnologia" in the 1st grade (1 ro medio). The interface includes a top navigation bar with icons for "Tablón", "Trabajo de clase", and "Personas". The main content area features a header for "Tecnologia" with a background image of tools (screwdriver, screws, hammer). Below the header, there are two main sections: "Fecha de entrega próxima" (Next due date) and "Comparte algo con tu clase..." (Share something with your class...). The "Fecha de entrega próxima" section shows a message: "¡Yuju! ¡No tienes que entregar ninguna tarea esta semana!" (Yay! You don't have to deliver any homework this week!) with a "Ver todo" (See all) link. The "Comparte algo con tu clase..." section shows a notification: "a publicado una nueva tarea: 16 mar. (Última modificación: 13:14)" (a has published a new task: 16 Mar. (Last modification: 13:14)). At the bottom, there is a navigation bar with icons and labels for "Menú de clases", "Clase actual", "Página de anuncios", "Tareas", "Profesores y Estudiantes", "Próximas tareas", and "Noticias de tu profesor/a".

Tecnologia
1 ro medio

Tablón Trabajo de clase Personas

Tecnologia
1 ro medio

Fecha de entrega próxima

¡Yuju! ¡No tienes que entregar ninguna tarea esta semana!

Ver todo

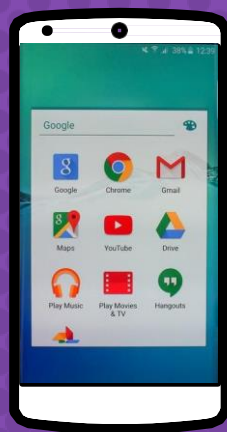
Comparte algo con tu clase...

a publicado una nueva tarea: 16 mar. (Última modificación: 13:14)

Menú de clases Clase actual Página de anuncios Tareas Profesores y Estudiantes Próximas tareas Noticias de tu profesor/a

ingresa

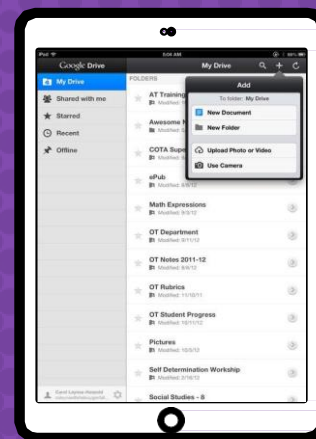
En todos lados!



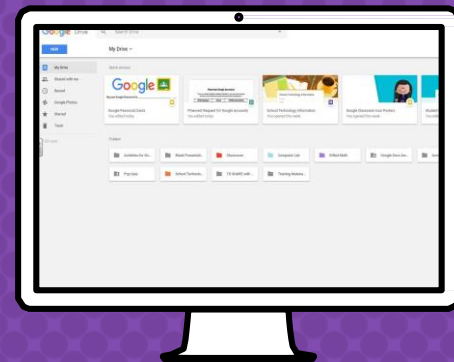
Android



Iphone



Tablet



Pc/Notebook



GOOGLE APPS

¡Te permite modificar
trabajos desde
cualquier dispositivo que
esté conectado al
internet!



Download on the
App Store



GET IT ON
Google Play